

## Guide - Générateur de logo

Grâce au générateur de logo sur la page d'accueil de Bois Suisse, vous pouvez facilement télécharger votre logo individuel "Label Bois Suisse".


Vous avez ainsi la possibilité d'utiliser le label sur vos documents ou dans votre publicité.

L'utilisation du générateur de logo est liée au règlement sur le logo "[Lignes directrices «membres»](#)".

Veuillez en tenir compte lors de l'utilisation du label.

1. Connectez-vous sur la page d'accueil : Lien. <https://www.holz-bois-legno.ch/fr/login>

→ Le nom d'utilisateur est votre numéro Lignum, le mot de passe vous est communiqué par Lignum.



[A PROPOS DE NOUS](#) [MÉDIAS](#) [TÉLÉCHARGEMENTS](#) [CONTACT](#) [GERMAN](#) [Q](#)

[LOGIN MEMBRES](#) [DEVENIR MEMBRE](#)

### Login pour les membres

Veuillez vous connecter avec votre nom d'utilisateur (Lignum ID) et le password correspondant. En cas de problèmes avec le login, vous pouvez [contacter le bureau](#).

ESPACE MEMBRE D'INSTRUCTION

NOM D'UTILISATEUR (LIGNUM ID – PAR EX LIGNUM-00-0000)\*\*

Lignum-99-9999

MOT DE PASSE\*

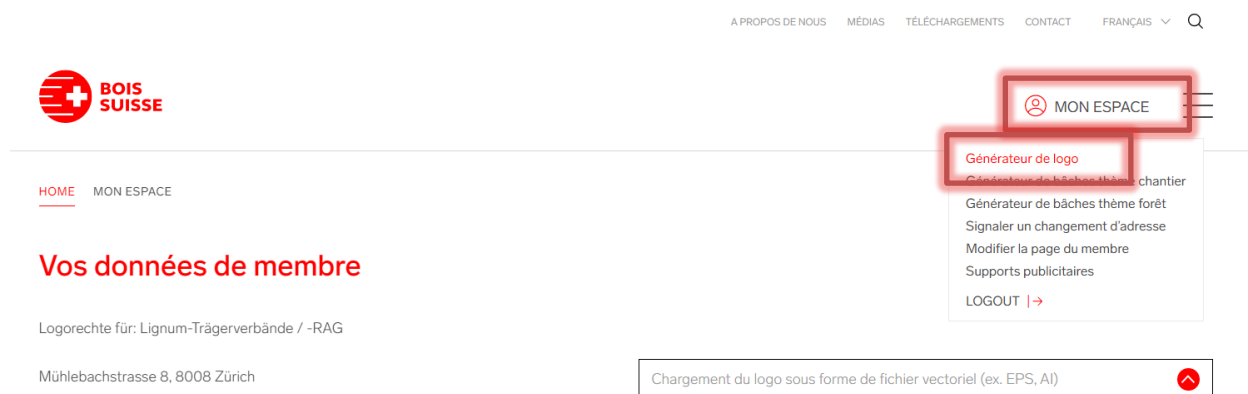
.....

☐ RESTER CONNECTÉ

MOT DE PASSE OUBLIÉ?


SE CONNECTER

## 2. Allez dans "Mon espace" et cliquez sur "Générateur de logo".



The screenshot shows the top navigation bar of the Bois Suisse website with links: A PROPOS DE NOUS, MÉDIAS, TÉLÉCHARGEMENTS, CONTACT, and FRANÇAIS. Below the navigation bar is the Bois Suisse logo. On the left, there are links for HOME and MON ESPACE. The main heading is 'Vos données de membre'. Below it, the text reads: 'Logorechte für: Lignum-Trägerverbände / -RAG' and 'Mühlebachstrasse 8, 8008 Zürich'. On the right, a dropdown menu for 'MON ESPACE' is open, showing options: 'Générateur de logo', 'Générateur de bâches thème forêt', 'Signalier un changement d'adresse', 'Modifier la page du membre', 'Supports publicitaires', and 'LOGOUT | →'. The 'Générateur de logo' option is highlighted with a red box. Below the menu, there is a button labeled 'Chargement du logo sous forme de fichier vectoriel (ex. EPS, AI)' with an upload icon.

## 3. Générez votre logo personnalisé selon vos souhaits



The screenshot shows the 'Générateur de logo' page. The top navigation bar includes links: A PROPOS DE NOUS, MÉDIAS, TÉLÉCHARGEMENTS, CONTACT, and FRANÇAIS. Below the navigation bar is the Bois Suisse logo. On the left, there are links for HOME and GÉNÉRATEUR DE LOGO. The main heading is 'Bienvenue dans le générateur de logo'. Below it, the text reads: 'Le Label Bois Suisse est une marque déposée et protégée. Les utilisateurs du Label Bois Suisse enregistrés peuvent concevoir et télécharger leur logo personnel via le générateur de logo pour l'utiliser sur leurs produits et documents selon les directives du règlement.' Below this text is a button labeled 'NOTES POUR TÉLÉCHARGEMENTS GÉNÉRATEUR DE LOGO'. On the right, there is a large Bois Suisse logo and the text 'Demandez du Bois Suisse.' Below the heading, there are three sections: 'COULEUR', 'LANGUE', and 'SUPPLÉMENT'. The 'COULEUR' section has two options: 'ROUGE' (selected) and 'NOIR'. The 'LANGUE' section has five options: 'HOLZ', 'BOIS' (selected), 'LEGNO', 'LAIN', and 'WOOD'. The 'SUPPLÉMENT' section has three options: 'PAS DE SUPPLÉMENT', 'LIGNUM-ID', and 'DEMANDEZ DU BOIS SUISSE.' (selected). Below the 'SUPPLÉMENT' section is a dropdown menu labeled 'AJOUT RÉGIONAL' with the text '- Sélectionnez -' and a downward arrow.

## 4. Téléchargez votre logo au format souhaité



The screenshot shows the download options for the logo. There are four buttons: 'TÉLÉCHARGER EN PDF', 'TÉLÉCHARGER EN EPS', 'TÉLÉCHARGER EN PNG', and 'TÉLÉCHARGER EN SVG'. Below each button is a description: 'Pour l'impression directe (non adapté à une utilisation dans Illustrator)' for PDF, 'Format professionnel pour graphistes et imprimeries (pour l'impression)' for EPS, 'Format image pour incorporation dans des plates-formes numériques ou des documents' for PNG, and 'Format professionnel pour les développeurs web (pour les plates-formes numériques)' for SVG.